

# Fakturamodul

Fakturamodulen er en tilleggsmodul i MORE SERVICE

I denne modulen kan man sette på hvilke type konsulenttjenester som er levert, antall timer det er jobbet, påføre reiseutgifter i mil og km, kostnader til bompenger og andre kostnader dersom man har hatt utlegg for skriver eller annet.

Se også: <https://moreservice.no/product/invoice/>

## Fakturerings

Sak opprettes på kunde.

Faktureringsfelter vises i «Ny arbeidslogg» og «Ny e-post».

Faktureringsfelter kommer frem ved å huke av for fakturerings.

Når man huker av for fakturerings kan du velge hvilken type tjeneste som skal faktureres.

F. eks Testing som vist under. Disse forskjellige tjenestene kan ha forskjellig pris.

Tjenesten vil bli overskrift i fakturaunderslaget.

Pris på de forskjellige konsulenttjenestene må legges inn av Technets agent.

«Fakturatekst» er overskrift for den utførte tjenesten, selve arbeidsloggen er beskrivelsen. Kort konkret beskrivelse av tjenesten legges inn i «fakturatekst» som skal faktureres.

I «Arbeidstid» fylles ut antall timer konsulenten skal ha betalt for i den bestilte tjenesten.

**Fakturatekst:**

**Arbeidstid:** Timer  Minutter

**Reisetid:** Timer  Minutter

I «Reisetid» kan konsulenten legge inn reisetid mellom kontor og oppdragssted om betaling for reisetid er avtalt i antall timer og minutter.

**Fakturatekst:**

**Arbeidstid:** Timer  Minutter

**Reisetid:** Timer  Minutter

**Kostnader**  **ReiseKostnader**

I rubrikken «Kostnader» kan konsulenten fylle inn utlegg som han har hatt for lisenser til kunden eller ved kjøp av skriver, pc etc.

I rubrikken «Reisekostnader» kan konsulenten fylle inn utlegg for bompenger, hotel etc.

**Fakturatekst:**

**Arbeidstid:** Timer  Minutter

**Reisetid:** Timer  Minutter

**Kostnader**  **ReiseKostnader**

**Reise:** Km

I rubrikken «Reise» vises en nedtrekksmeny for antall Km/mil basert på hva Norge/Sverige benytter som distanse kjørt fra arbeidsplass/hjem til kunden t/r. Konsulenten kan fylle ut benyttet distanse.

#### Redigere underlag i MORE SERVICE

For å kunne «Endre tidsoppføring» fakturatype, reisekostnader, arbeidstid osv må en bruker få tildelt ekstra rettigheter.

Disse settes opp av Technet.

Ved redigeringsmuligheter som her, vis klokke ved siden av Tidsforbruk.

**TJ 340** – \* Bestilling av konsulenttjenester

Bruker: Gunn Garvik (gg@technet.no) - Technet -

Maler:  Prioritet:  SL Type: Innen 5 dager

Kategori: Bestilling Start innen: 31.07.17 - 08:30 Løst innen:

Objektsøk:  Forbruk: 0% Forbruk: 0%

**Compello fakt...**

Beskrivelse	Vedlegg (0)	Oppgaver (0)	Relaterede saker (0)	Sammenslåtte saker (0)	Skjema (0)	Ekstra	Outlook
Trenger hjelp til å få fakturagodkjenning på plass -Gunn							
Registrert							
26.07.17 09.27						Faktura underlag er testet	Sirwa Dilam 01:30
26.07.17 09.26						Arbeid utført på faktura underlag.	Sirwa Dilam 05:45
26.07.17 08.31						Til: gg@technet.no	Sirwa Dilam 00:00
26.07.17 08.31						Registrert	Sirwa Dilam 00:00

Ved å peke på klokke får du en mouseover som sier «Endre tidsoppføring»

Klikke på «klokkeikonet» Du vil da få opp bildet under og kan endre.

**Vedlikehold** **Prosjekt** **Innstillinger**

**TJ 340** – \* Bestilling av konsulenttjenester

Bruker: Gunn Garvik (gg@technet.no) - Technet -

Maler:  Prioritet:  SL Type: Innen 5 dager

Kategori: Bestilling Start innen: 31.07.17 - 08:30 Løst innen:

Objektsøk:  Forbruk: 0% Forbruk: 0%

**Compello fakt...**

**Endre timer**

**Fakturatekst**

**Arbeidstid:** Timer  Minutter

**Reisetid:** Timer  Minutter

**Utgifter:**  **Reiseutgifter:**

**Reiselengde:**

Lagre Lukk Fakturering ☒ Faktura type Testing

**MORE SERVICE** parametre og overføring til fakturaunderlag

Fakuraunderlag

Når du ønsker å kjøre ut fakturaunderlag for denne kunden åpne saken og trykk på «Fakturaunderlag»

340 - Bestilling av konsulentjenester

Bruker: Gunn Garvik (gg@technet.no) - Technet - ,

Maler:  Prioritet:  SL Type: Innen 5 dager

Kategori: Bestilling  Start innen: 31.07.17 - 08.30 (Fak)

Objektøk:  Forbruk:

☐ Compello fakt. ☐

Beskrivelse Vedlegg (0) Oppgaver (0) Relaterte saker (0) Sammenslåtte saker (0) Skjema (0) Ekstra Outlook

Trenger hjelp til å få fakturagodkjenning på plass.  
-Sum

Registrert

26.07.17 09.37	
26.07.17 09.27	
26.07.17 09.26	
26.07.17 08.31	
26.07.17 08.31	

Tekniker: Sverige  Sinwa Dilam







Status: Startet

Følgende fakturaunderlag for denne kunde: Technet dukker opp i nytt browser bilde.  
Dette er en sammenstilling av alle registrerte saker som er fakturerbare for denne kunden.  
Se saks nr.






CustomerList

Customer: Technet

Archive

	Ref.	
		
		
		

Data from TMS

case	Invoice Type	Text	Expenses	Time	Km	Travel Time	Travel Expenses	
907 336	1	test av modul Registered tall	458	135	100	300	0	
921 334	1	Test 2 TO test 2 TO	700	60	78000	120	800	
922 340	4	Fakturaunderlag er utviklet Arbeid utført på Faktura underlag.	350	345	244	120	149	
923 340	3	Test er utført Faktura underlag er testet	0	90	0	0	0	
1617 336	1	Utrekning av faktura test 336 - fakturamodul test	0	350	100	112	267	(e) 

Create Billing Data

© 2017 - Technet BillingDataModule

I ovennevnte bilde kan du velge hvilke linjer som d ønsker å ta med til selve faktura underlaget.

Dette er **viktig** å gjøre før du velger å opprette fakturaunderlag, «Create Billig Data»

Ytters til høyre kan du ta vekk noen haker slik at disse oppføringene ikke kommer med.

[Create Billing Data](#)

Linjer som ikke er huket av vil **ikke** dukke opp på pdf når du velger

Lag fakturaunderlag.

## Customer: Technet

Archive

	Ref.	

Data from TMS

case	Invoice Type	Text	Expenses	Time	Km	Travel Time	Travel Expenses	
907 336	1	test av modul Registered tall	458	135	100	300	0	
921 334	1	Test 2 TO test 2 TO	700	60	78000	120	800	
922 340	4	Fakturaunderlag er utviklet Arbeid utført på Faktura underlag.	350	345	244	120	149	
923 340	3	Test er utført Faktura underlag er testet	0	90	0	0	0	
1617 336	1	Utredning av faktura test 336 - fakturamodul test	0	350	100	112	267	(e) 

Create Billing Data

Tekst Overskrift «fakturatekst», Invoice type «tjeneste», Arbeidslogg beskrivelse,  
Arkiv viser tidligere fakturaunderlag for kunden. Hengelås i arkiv viser at fakturaunderlaget fortsatt kan redigeres, De er ikke lukket for redigering og utkjøring.

Dersom du er nå klar til å lage fakturaunderlag som også kan redigerers velg «Create billing Data»

Create Billing Data

Fakturaunderlaget kommer opp.

## Fakturarapport

### Technet

Contact:


Gunn Garvik, gg@technet.no

Ext. Reference:

Internal comment:

☐ Locked

 Save


 Show Overview

 Cancel

#### Work type: Testing

id	Case	Text	Expenses	Time	Price	Sum	PDF
	340	Utgifter til Ipad	4500		1295	0	<input checked="" type="checkbox"/>
Total:			4500		Total:	0	

#### Work type: Development

id	Case	Text	Expenses	Time	Price	Sum	PDF
	340	test Test av ny funksjonalitet.	0	3h 10m	1395	4418	<input checked="" type="checkbox"/>
Total:			0		Total:	4418	

#### Travel Expenses

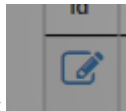
id	Case	Text	Expenses	mil	Price	Sum	Time	Price	Sum	PDF
	340	test Test av ny funksjonalitet.	149	2	4.5	9	1h 10m	600	700	<input checked="" type="checkbox"/>
Total:			149		Total:	9		Total:	700	

#### Summary

<a href="#">calc</a>	TOTAL INVOICE: 9776
----------------------	---------------------

 Create PDF

Boksen «Internal comment» kommer ikke inn i fakturaunderlaget, denne er kun for å gjenkjenne fakuraunderlaget i arkivet.  
Ved å huke av for «Locked» vil dette faktura underlaget ikke være lenger redigerbart når det legges i arkivet.



Ved å trykke på ikonet kan man endre den aktuelle faktura tekst, pris timer osv  
Se bilde under.

